Instruction Manual

AVANT USER MANUAL MANUEL D'UTILISATION

XMAPE[®]

NOTE! PLEASE DO NOT PUT THIS PRODUCT AWAY

Note that the XVAPE AVANT is not a medical device and is not intended to administer medicinal or illegal

OR LEAVE IT FOR EXTENDED PERIODS OF TIME WITH LOW CHARGE BECAUSE IF THE

BATTERY FALLS BELOW 2% THEN IT WILL NO LONGER ACCEPT A CHARGE. **DISCLAIMER** Thanks for purchasing the XVAPE AVANT. To ensure

the best experience, please read and understand the instructions fully before your first use of the XVAPE

AVANT. We strongly recommend these instructions are kept for future reference. We hope you enjoy the quality and performance of your new XVAPE AVANT. User must be of legal age within any given jurisdiction to purchase or use the XVAPE AVANT, use this product in moderation. This product should not be used by a

child, while driving and/or operate heavy machinery, minor, women who are pregnant and/or breast

feeding and those with life threatening illnesses without first consulting a doctor.

Any illegal use of this device could subject the user to severe fines, penalties and/or imprisonment under the law of their (and/or other) jurisdictions. THIS PRODUCT DOES NOT CONTAIN ANY HERBAL MATERIAL.

prevent any diseases or other conditions.

substances of any kind, diagnose, cure, treat or

XVAPE AVANT CONTENTS

XVAPE AVANT OVERVIEW - Airflow Hole Power Button Led Light XIVAPE USB-C Charge Port 3

Cleaning Brush Mouthpiece Cap USB-C Cable ATTENDA ATTEND 2 Replace Screen Packing Tool Battery Capacity 1500mah(Lithium-Polymer) 5V/1A Charging Voltage/Current Working Voltage On/Off Click power button 3 times consecutively Temperature Change Light flashes 5 times rapidly Battery Low Whole Ceramic 98*33*18mm(3.85*1.3*0.7inch) Heating Size Weight 70g (2.47oz) LED lights flash 10 times rapidly Short Circuit Protection Capacity of the heating o Temperature settings 5 temperature settings

If over-packed the XVAPE AVANT won't have good airflow.

OPERATION GUIDE

LOAD

Open the magnetic cap to expose the heating chamber,

pack in herbal material and close the cap. Note that the tighter the chamber is packed, the more draw resistance




TURN ON AND ADJUST

indicate the battery level.

To turn the vaporizer on, click the power button 3

times. When the unit is on, the LED light will



180℃

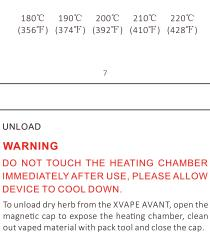
UNLOAD

CHARGING

initial use.

WARNING

DEVICE TO COOL DOWN.



220°C

(356°F) **DENSE VAPOR**

> 210℃ (410°F)

simply click the power button 3 times to turn off.

LIGHT VAPOR

180℃

protected against the effects of weather and out of the reach of children and pets. If you have any concerns or if there is any problem, please switch off the XVAPE AVANT and remove it from the charger immediately. Do not try to remedy any defect yourself. Contact our customer service directly at support@topgreencig.com **CLEANING AND MAINTENANCE** For the best performance, the XVAPE AVANT should

While your device is turned off and cooled down,

2. When plugged in and charging, the power light will be illuminated. 3. The led will turn off when the battery is fully charged.

1. To protect and extend the battery, it is recommended

to charge your XVAPE AVANT at least 3 hours before

20%

80%

40%

Caution

100%

60%

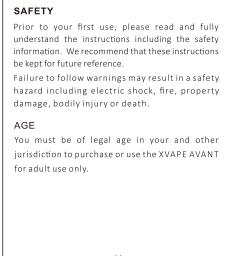
9

DO NOT TOUCH THE HEATING ELEMENT

IMMEDIATELY AFTER USE, PLEASE ALLOW

DO NOT SUBMERGE OR CLEAN WITH

WATER OR ISOPROPYLALCOHOL.



After using the XVAPE AVANT or charging, please allow the device to cool down before touch and storage. It should be stored in a clean, dry place

first remove the magnetic cap. You may either use a damp cloth or cotton swab to clean the mouthpiece and heating cup. Allow it to air dry or dry off with a soft cloth or towel after cleaning.

USE Never use the product before reviewing the manual in its entirety. If any section or topic is unclear, prior to use, please contact customer service for clarification. This product should not be used by children, women

who are pregnant or breast feeding, or those with life

threatening illnesses without first consulting a doctor. It is recommended that all users consult a doctor prior to use with your chosen herb or concentrate.

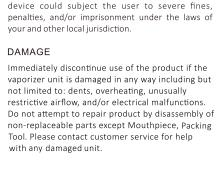
Note that the XVAPE AVANT is not a medical device

and is not intended to diagnose, cure, treat, prevent

any diseases or other medical conditions. XVAPE AVANT is not intended to administer medicinal or

illegal substances of any kind. Any illegal use of this

10



defects in manufacturing, workmanship, and materials. This device is designed for the use of legal herb only. Any use of the XVAPE AVANT with illegal substances will void the warranty. The warranty does not apply to damage caused by accident, abuse, misuse, natural disaster, user error, or use outside the intended use described in the manual. Use outside the intended use as described in this manual also includes any tampering with device in any way including but not limited to modification to alter functionality or modification to alter appearance. The warranty also does not apply to cosmetic damage

12

The product is warranted for a period of one (1)

year from purchase with receipt or one (1) year

from date of manufacture without receipt against

14

All Batteries may explode or burst into flame if used improperly or mistreated. Do not disassemble, puncture, tamper, cut, crush, short-circuit, incinerate or expose to water, fire or high

this device.

NICOTINE.

It is your responsibility to understand the dangers as well as the proper procedures for handling all batteries. Do not dispose of in trash containers nor litter the environment. Please recycle or dispose according to local safety regulations law. (Suggested to cover terminals with proper insulating tape before disposal)

THIS PRODUCT IS NOT INTENDED FOR

temperature above 60°C or 140°F.Never use

damaged or improperly wrapped batteries with

PRODUCT IS DESIGNED FOR LEGAL HERB USE ONLY, PRODUCT DOES NOT CONTAIN ANY HERBAL MATERIALS. KEEP DEVICE AWAY FROM CHILDREN AND PETS.

13

At the manufacturer's discretion, warranty service will be provided by repair of the product or exchange of the product and/or part with a new or functionally

For any question or concerns with the product, it's use or defects, please contact customer support at support@topgreencig.com. We will do our best to provide a response within two (2) business days after

equivalent product/part.

CUSTOMER SUPPORT

receipt of written notice.

© Topgreen Technology 2023 RoHS 👶 🗵

www.topgreen-tech.com

batteries is also not covered by the warranty. To make a warranty claim, please contact customer support at support@topgreencig.com. The original bill of sale, authenticity code, pictures or videos, and any serial numbers are required to redeem the warranty.

LIMITED WARRANTY

including but not limited to dents, scratches/chips to

finish, and/ or broken plastic parts. Normal product wear and tear is not covered under warranty. Normal performance degradation of

Manuel d'instructions

AVANT USER MANUAL

XMAPE[®]

MANUEL D'UTILISATION

NE RANGEZ PAS LE VAPORISATEUR NI LE



Notez que le XVAPE AVANT n'est pas un appareil

LAISSEZ POUR DES PÉRIODES DE TEMPS

ATTENTION!

ÉTENDUS AVEC UNE CHARGE FAIBLE, CAR LA PILE N'ACCEPTERA PAS DE CHARGE SI ELLE EST À MOINS DE 2 %. AVIS DE NON-RESPONSABILITÉ Merci pour votre achat du XVAPE AVANT. Pour la

meilleure expérience, veuillez lire et comprendre

entièrement les instructions avant d'utiliser votre XVAPE AVANT. Nous suggérons fortement de

conserver ces instructions pour des besoins futurs. Nous espérons que vous aimerez la qualité et le rendement de votre nouveau XVAPE AVANT. L'utilisateur doit être d'âge légal prescrit par la loi du territoire donné pour acheter et utiliser le XVAPE AVANT. Utilisez ce produit avec modération. Ce produit

n'est pas destiné aux enfants, aux personnes atteintes de maladie potentiellement mortelle sans avoir consulté d'abord un médecin, ni les femmes enceintes ou allaitantes. N'utilisez pas ce produit en conduisant ou

opérant la machinerie lourde. VUE D'ENSEMBLE DU XVAPE AVANT maladies ou tous autres problèmes de santé. Tout usage illégal de cet appareil pourrait rendre l'utilisateur passible d'amendes sévères, sanctions ou emprisonnement par les lois en vigueur dans leurs juridictions ou autres.

médical et n'est pas conçu pour administrer des

substances médicamenteuses ou illégales. Il n'est pas

destiné à diagnostiquer, guérir, traiter ou prévenir des


CE PRODUIT NE CONTIENT AUCUNE SUBSTANCE À BASE D'HERBES.

CONTENU DE LA TROUSSE XVAPE AVANT



Brosse de Bouchon Câble USB-C d'embouchure nettoyage

60000 60000



damées dans la chambre, la résistance à l'aspiration Si la chambre est trop remplie, le XVAPE n'aura pas

sera plus grande.

un bon débit d'air.

avec des substances à base d'herbes et fermez le bouchon. Notez que, lorsque les herbes sont bien




charge de la pile.

Appuyez rapidement le bouton d'alimentation à

3 reprises pour allumer le vaporisateur. Quand

l'appareil est allumé, la lumière DEL indiquera la





réchauffement, enlevez le matériel en utilisant l'outil à

1. Pour protéger et prolonger la durée de vie de la pile,

3. La lumière DEL s'éteindra quand la pile est

damer et ensuite fermez le bouchon.

complètement chargée.

AVERTISSEMENT

CHARGEMENT

220°C

180℃

VIDAGE

appuyez rapidement le bouton d'alimentation à 3 reprises.

180℃ (356°F)

VAPEUR DENSE

après sa mise en marche. Si vous avez fini de vapoter avant l'arrêt automatique, simplement

VAPEUR LÉGÈRE

210℃ (410°F)

veuillez éteindre le XVAPE AVANT et retirez-le du chargeur immédiatement. N'essayez pas de réparer vous-même un défaut. Communiquez avec notre service à la clientèle au support@topgreencig.com.

Pour un meilleur rendement, nettoyez régulièrement

Avant de commencer, assurez-vous que l'appareil

soit éteint et refroidi. Ensuite, retirez le bouchon

NETTOYAGE ET ENTRETIEN

otre XVAPE AVANT

USAGE

Si vous avez des préoccupations ou il y a un problème,

Après l'utilisation ou le chargement du XVAPE AVANT, veuillez permettre à l'appareil de refroidir avant de le

toucher et le ranger. L'appareil devrait être conservé

dans un endroit propre et sèche à l'abri des intempéries et hors de la portée des enfants et des

nous vous conseillons de charger votre XVAPE AVANT oour au moins 3 heures avant l'utilisation initiale 2. Lorsque le XVAPE AVANT est branché et se charge, la lumière d'alimentation sera allumée.

20 %

80 %

40 %

100 % **Avertissement**

60 %

9

NE TOUCHEZ PAS L'ÉLÉMENT CHAUFFANT

APRÈS AVOIR UTILISÉ L'APPAREIL.

VEUILLEZ LAISSER L'APPAREIL REFROIDIR.

NE SUBMERGEZ PAS NI NETTOYEZ AVEC DE

L'EAU OU DE L'ALCOOL ISOPROPYLIQUE. MISES EN GARDE SÉCURITAIRES Avant d'utiliser l'appareil, veuillez lire et comprendre entièrement les instructions y compris les mises en garde avant d'utiliser votre XVAPE AVANT. Nous suggérons fortement de conserver ces instructions pour des besoins futurs. Le non-respect de ces avertissements pourrait entraîner des risques pour la sécurité tels que des décharges électriques, feu, dommages matériels, blessures corporelles ou la mort. ÂGE Vous devez être d'âge légal pour acheter et utiliser le XVAPE AVANT selon les lois en vigueur dans votre juridiction ou n'importe quelle autre.

L'appareil est destiné seulement à l'utilisation

magnétique. Vous pouvez utiliser soit un linge humide ou un tampon de coton pour nettoyer l'embouchure et la chambre de réchauffement. Après le nettoyage, laissez-les sécher à l'air ou en l'essuyant avec un linge ou une serviette douce.

10

N'utilisez pas l'appareil avant de lire complètement le

manuel. S'il y a une section ou un sujet vague, ne

l'utilisez pas et communiquez avec le service à la

Ce produit n'est pas destiné aux enfants, personnes atteintes de maladie potentiellement mortelle sans

avoir consulté d'abord un médecin, ni femmes enceintes ou allaitantes. Nous conseillons à tous les

utilisateurs de consulter un médecin avant d'utiliser les herbes ou le concentré choisis. Notez que le XVAPE AVANT n'est pas un appareil médical et n'est pas destiné à diagnostiquer, guérir, traiter ou prévenir des maladies ou tous autres problèmes de santé. Le XVAPE

clientèle pour des précisions.

AVANT n'est pas conçu pour l'administration d'aucune substance médicamenteuse ou illégale. Tout usage illégal de cet appareil pourrait rendre l'utilisateur passible d'amendes sévères, sanctions ou emprisonnement par les lois en vigueur dans leurs juridictions ou autres. DOMMAGES Cesser immédiatement l'utilisation de cet appareil s'il est endommagé de quelconque façon, y compris, mais sans s'y restreindre, comme des bosses ou si l'appareil surchauffe, si la circulation d'air est restreinte, ou il y a des défectuosités électriques. N'essayez pas de réparer l'appareil en le démontant sauf pour les parties démontables telles que

l'embouchure, l'outil à damer. Veuillez communiquer avec le service à la clientèle pour 12

par accident, abus, mauvais usages, catastrophes naturelles, erreur d'utilisateur ou usage hors de l'usage décrit dans ce manuel. L'usage hors de celui prévu par ce manuel inclut toute altération du produit y compris, mais ne s'y limite pas, la modification de

Pour une réclamation sous la garantie, veuillez communiquer avec notre service à la clientèle au support@topgreencig.com. Le reçu de vente originale, un code d'authenticité, des photos ou des vidéos et les numéros de série sont requis pour la réclamation.

de l'aide avec tout appareil endommagé.

adulte

utilisée incorrectement ou abusée. Ne pas démonter, percer, trafiquer, couper, écraser, court-circuiter, incinérer ou exposer à l'eau, le feu ou des températures extrêmes supérieures à 60 °C (140 °F). Ne jamais utiliser des piles endommagées ou mal enveloppées Vous êtes responsable de comprendre les dangers ainsi que connaître les procédures de manipulation adéquate des piles. Ne jetez pas les piles dans les

poubelles. Assurez-vous de bien jeter les piles et ne

polluez pas l'environnement. Veuillez recycler ou

Toute pile pourrait exploser ou s'enflammer si elle est

jeter selon les règlements de sécurité locaux. (Nous vous conseillons de couvrir les terminaux avec du ruban insolant avant de jeter.) AVERTISSEMENT N'UTILISEZ PAS CET APPAREIL AVEC LA NICOTINE. CET APPAREIL EST CONÇU POUR L'UTILISATION AVEC DE L'HERBE LÉGALE

SEULEMENT. CE PRODUIT NE CONTIENT

AUCUNE SUBSTANCE À BASE D'HERBES.

GARDER CET APPAREIL LOIN DES ENFANTS ET DES ANIMAUX DOMESTIQUES.

13

À la discrétion du fabricant, le service de garantie fournira une réparation du produit ou échangera l'appareil ou la pièce avec un nouveau ou un produit ou une pièce de fonction équivalente. **SOUTIEN À LA CLIENTÈLE** N'hésitez pas à contacter notre soutien à la clientèle

au au support@topgreencig.com si si vous avez des questions ou inquiétudes sur le produit, son utilisation

ou des défauts. Nous ferons de notre mieux de vous répondre dans deux (2) jours ouvrables après la réception de l'avis écrite.

© Topgreen Technology 2023

₩ 45 K C F F© RoHS 4 Z

www.topgreen-tech.com

GARANTIE LIMITÉE Ce produit est garanti pour une période d'un (1) an dès l'achat, avec le recu de vente, ou un (1) an dès

la date de fabrication, sans reçu de vente, contre les défauts de production, de qualuté du travail et de matériaux. Cet appareil est conçu unoquement pour l'usage de l'herbe légaux. L'utilisation de substances illégales dans le XVAPE AVANT annulera la garantie. La garantie ne s'applique pas aux dommages causés

incluant, mais pas limité aux bosses, égratignure et ébréchures à la finition ou des parties plastiques brisées. L'usure normale n'est pas couverte sous la garantie. La dégradation normale du rendement des piles n'est aussi pas couverte sous la garantie.

la fonctionnalité ou l'apparence. La garantie ne s'applique pas aux dommages superficiels

14